

災害名称： 阪神・淡路大震災1(1995/01/17)		担当者： 管理者ユーザ		2014/03/10 AM 04:31:49	
-----------------------------	--	-------------	--	------------------------	--

被災者支援システム 被災者台帳一覧

検索	クリア	戻る	検索キーを入力して「検索」をクリックしてください			
世帯番号	<input type="text"/>	識別番号	<input type="text"/>	個人番号	<input type="text"/>	
氏名	<input type="text"/> (カナ・かな・漢字可)	生年月日	<input type="text"/> - <input type="text"/> - <input type="text"/> ~ <input type="text"/> - <input type="text"/> - <input type="text"/>			
被災時住所(町)	<input type="text"/>	死亡日	<input type="text"/> - <input type="text"/> - <input type="text"/> ~ <input type="text"/> - <input type="text"/> - <input type="text"/>			
被災時住所(番地)	<input type="text"/>	(例: 1-1 1-2-101)				
住家被害	<input type="button" value="選択してください"/>	住記区分	<input type="button" value="選択してください"/>			
人的被害	<input type="button" value="選択してください"/>	支援制度等	<input type="button" value="選択してください"/> <input type="radio"/> あり <input type="radio"/> なし			
	<input type="text"/>					
	<input type="text"/>					
	<input type="text"/>					
削除データ	<input checked="" type="checkbox"/> 読み飛ばす					

該当する氏名をクリックしてください。

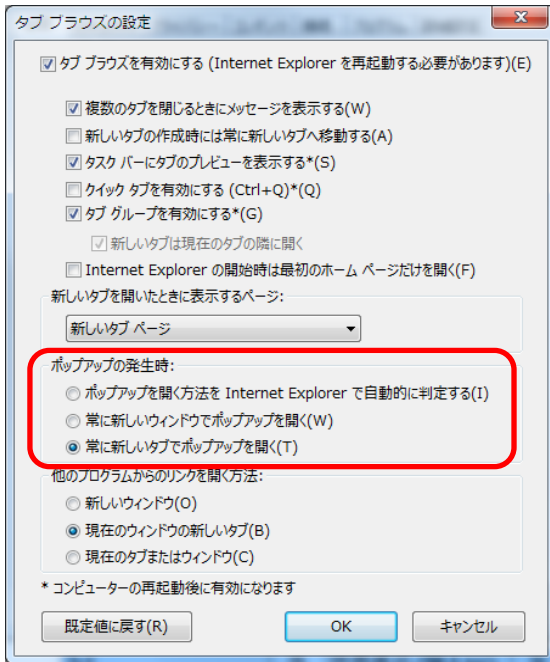
CSV作成

カナ氏名	外字	世帯番号/個人NO 生年月日/死亡日	年齢	性別	区分	被災時住所	住家被害 人的被害
------	----	-----------------------	----	----	----	-------	--------------

③IEの設定変更

IEの特殊な設定が必要な部分の見直し

IE7以降ではタブの設定にてポップアップの発生時の設定を初期値から変更する必要がありました。



- ①他の業務システムと設定が競合する
- ②自治体内でのセキュリティポリシーにより設定変更が制限されていて、ポップアップの設定変更が出来ない

などの要望があったため、ポップアップの設定にかかわらず正常に動作するように画面制御を見直しました。

④セットアップ、⑤バックアップ

セットアップメニューのGUI化、バックアップ機能の追加

Linuxのコマンド画面で実行していたセットアップメニューをブラウザ上で実行可能になりました。
セットアップ専用画面で複数自体、複数災害のセットアップ、削除、バックアップが簡単に実行可能です。

被災者支援システム 初期設定画面

1. 基礎情報の設定 実行

システム共通データベースの作成とセットアップを行います。
初期使用時には必ず本操作を実行後、以降の操作を行ってください。

2. 自治体情報の設定

自治体基礎情報が登録されています。

自治体情報を追加 バックアップファイルの取り込み

住所コード	県市名	市名の半角英字	災害番号	操作
12345	北海道札幌市	sapporo		削除
12345	北海道札幌市	sapporo	2	削除 複数災害情報追加
28204	兵庫県西宮市	nishinomiya		削除
28204	兵庫県西宮市	nishinomiya	2	削除
28204	兵庫県西宮市	nishinomiya	3	削除

3. 復旧・復興関連システム設定

復旧・復興関連システムの設定を行います。

自治体基礎情報が登録されています。

住所コード	県市名	市名の半角英字	災害番号	操作
12345	北海道札幌市	sapporo		設定
12345	北海道札幌市	sapporo	2	設定
28204	兵庫県西宮市	nishinomiya		設定
28204	兵庫県西宮市	nishinomiya	2	設定
28204	兵庫県西宮市	nishinomiya	3	設定

4. 要援護者支援システム設定

要援護者支援システムの設定を行います。

自治体基礎情報が登録されています。

住所コード	県市名	市名の半角英字	災害番号	操作
12345	北海道札幌市	sapporo		設定
12345	北海道札幌市	sapporo	2	設定
28204	兵庫県西宮市	nishinomiya		設定
28204	兵庫県西宮市	nishinomiya	2	設定
28204	兵庫県西宮市	nishinomiya	3	設定

5. 再セットアップ 実行

システム共通データベースの削除を行います

自治体基礎情報が登録されています。
また、自治体基礎情報も削除していただきます。

復旧・復興管理システム 初期設定画面

1. 基礎情報の設定 実行

システム共通データベースの作成とセットアップを行います。
初期使用時には必ず本操作を実行後、以降の操作を行ってください。

2. 自治体情報の設定

自治体基礎情報が登録されています。

自治体情報を追加

住所コード	県市名	市名の半角英字	災害番号	操作
28204	兵庫県西宮市	nishinomiya		削除
28204	兵庫県西宮市	nishinomiya		複数災害情報追加
28204	兵庫県西宮市	nishinomiya		バックアップ
28204	兵庫県西宮市	nishinomiya		リストア

3. 再セットアップ 実行

システム共通データベースの削除を行います

この処理は一度実行したら元に戻すことができません。

要援護者支援システム 初期設定画面

1. 基礎情報の設定 実行

システム共通データベースの作成とセットアップを行います。
初期使用時には必ず本操作を実行後、以降の操作を行ってください。

2. 自治体情報の設定

自治体基礎情報が登録されています。

自治体情報を追加

住所コード	県市名	市名の半角英字	災害番号	操作
28204	兵庫県西宮市	nishinomiya		削除
28204	兵庫県西宮市	nishinomiya		複数災害情報追加
28204	兵庫県西宮市	nishinomiya		バックアップ
28204	兵庫県西宮市	nishinomiya		リストア

3. 再セットアップ 実行

システム共通データベースの削除を行います

この処理は一度実行したら元に戻すことができません。

⑥被災者台帳の汎用項目

被災者台帳に汎用項目を追加

被災者台帳に自由に使用できる汎用項目を3つ追加しました。
これまでに自治体から様々な追加項目の要望があり追加しました。
要望例) リ災証明書の申請者の管理、担当支所(行政区分)の分類、被害状況詳細など

被災者支援システム 被災者台帳(世帯)更新			
世帯基本情報 <input type="button" value="更新"/> <input type="button" value="戻る"/> *は必須項目です			
世帯番号	0170232		代表者
	西宮 花子		
被災時住所 (住家の所在地)	郵便番号	662 - 0918	町名翻訳
	住所*	西宮市六湛寺町	
	番地-号-部屋(数字)	0010 - 0003 -	番地(漢字)
	方書	10番3号	
現在の居所 (送付先)	郵便番号	000 - 0000	町名翻訳
	住所	兵庫県西宮市西宮浜1丁目	
	番地-号-部屋(数字)	0001 - 0001 -	番地(漢字)
	方書	1番1号	
	移転日(西暦)	2011年09月23日	
(現避難所情報) 017 鳴尾公民館 鳴尾町1丁目 2009/10/01			
電話番号1	9999 - 999 - 9999	電話番号2	
金融機関コード	0009370	金融機関翻訳	三井住友銀行西宮支店
預金種別	<input type="radio"/> なし <input checked="" type="radio"/> 普通 <input type="radio"/> 当座 <input type="radio"/> 貯蓄	口座番号	0000001
口座名義人(カナ)	ニシバヤ タロウ	削除	<input type="checkbox"/>
備考			
汎用項目1			
汎用項目2			
汎用項目3			

⑦リ災証明書の汎用項目

リ災証明書にも上記の汎用項目を自由に出力できるようになりました。
※標準の証明書書式では出力できません。
詳しくは「リ災証明書を独自作成するには」を確認し、独自書式を作成してください。

り 災 証 明 書 ・ 被 災 証 明 書

住所 西宮市六湛寺町 10番3号				
世帯の構成	氏名	続柄	生年月日	被害
	西宮 太郎	世帯主	昭和35年 1月 1日	死亡
	西宮 花子	世帯主の妻	昭和45年 2月 2日	
	西宮 月子	世帯主の妻の妹	昭和60年 1月17日	
	西宮 一夫	世帯主の子	平成 2年 3月 3日	
	西宮 7	世帯主の子	平成12年 1月 1日	
	西宮 8	世帯主の子	平成12年 1月 1日	
	西宮 鹿夫	世帯主の子	平成12年 1月 1日	重症
	西宮 9	世帯主の子	平成12年 1月 1日	死亡
災害名				
平成7年1月17日 5時46分 阪神・淡路大震災				
汎用項目1		付記事項		
原発事故による避難				

⑧中間標準レイアウトのデータ取り込み

総務省が公開している中間標準レイアウトに準拠したデータの取り込みに対応しました。

- ・住基ファイル(世帯情報、個人情報)
- ・課税標準情報ファイル(世帯所得金額)
- ・家屋情報ファイル(被災住家等情報、所有者情報)
- ・物件所在地情報ファイル(被災住家等情報、所有者情報)

被災者支援システム 中間標準レイアウト 取込み

中間標準レイアウト取込み

戻る

データ変換

登録

取り込んだデータをシステムに登録します。(必要な中間標準レイアウトの取り込みが全て完了した後に実行してください)

データ	XML取り込み	CSV取り込み
<input type="radio"/> 住基ファイル	中間標準レイアウトの住基ファイルを取り込みます	
<input type="radio"/> 課税標準情報ファイル	中間標準レイアウトの課税標準情報ファイルを取り込みます	
<input type="radio"/> 家屋情報ファイル	中間標準レイアウトの家屋情報ファイルを取り込みます	
<input type="radio"/> 物件所在地情報ファイル	中間標準レイアウトの物件所在地情報ファイルを取り込みます	

⑨被災住家等台帳地図表示機能の作成

従来、被災者台帳のみにあった地図表示機能を被災住家等台帳にも追加しました。

※復旧復興関連システムをセットアップしている環境で使用できます。

被災者台帳システム 被災住家等台帳更新

物件(調査)状況 更新 **地図表示** 保存資料 戻る *は必須項目です

調査番号 00000001 住家等番号

郵便番号 662 - 0918 町名翻訳 住所コード* 28204124 町名選択

住所* 兵庫県西宮市六湛寺町

番地-号-部屋(数字) 0010 - 0001 -

方書

建物用途 ☒ 専用住宅 ☐ 併用住宅 ☐ 店舗 ☐ 共済

被害の状況 ☐ 全壊 ☐ 大規模半壊 ☐ 半壊 ☐ 一部附属壊

第1次調査 (西暦) 2010 年 12 月 01 日

判定結果 ☐ 全壊 ☐ 大規模半壊 ☐ 半壊 ☐ 一部附属壊

住家情報 タイトルをクリックすると被災者支援システム、総合メニューへ戻ります

地図表示機能のスクリーンショット。地図上に建物情報が表示されています。地図の左下には「六湛寺町10番 付近を表示しています」というメッセージがあります。

⑩避難所関連システムのマルチブラウザ対応

避難者の登録がIE以外のブラウザで動作するようになりました。
Firefox、Google Chrome、Safariなどのブラウザで操作すること可能ですので
通信環境（イントラネットWiFi等）があれば、避難所にPCを持ち込まなくてもスマートフォン、タブレット端末
などに搭載されているブラウザでも避難者の登録、検索ができます。

総合メニュー

被災者支援システム Ver.6.00

総合メニュー

避難所関連システム

避難者情報 検索・照会 実行

戻る

避難者詳細 (個人)

https://demo.nmc.jp/sinsai_600/hinansho_tablet/450hinansha.php

避難所関連システム 避難者詳細 (個人単位)

避難者管理 戻る

避難所*	浜第一中学校
避難者コード*	001 0002
個人番号	00170259
氏名(カナ)	ニシミヤ ハナコ
氏名(漢字)*	西宮 花子乙
年齢	77
性別	<input checked="" type="radio"/> 男 <input type="radio"/> 女
食事のみ	<input type="checkbox"/>
高齢者	<input type="checkbox"/>
乳児	<input type="checkbox"/>
障害者	<input type="checkbox"/>
生年月日	(西暦) 1937 年 02 月 02 日
住所	郵便番号 662 - 0934 住所コード 住所 兵庫県西宮市西宮浜1丁目 番地-号-部屋(数字) 番地(漢字) 31番地 方書
入所年月日*	(西暦) 2010 年 05 月 15 日
退所年月日	(西暦) 年 月 日
避難理由	<input type="radio"/> なし <input checked="" type="radio"/> 全壊 <input type="radio"/> 全焼 <input type="radio"/> 半壊 <input type="radio"/> 半焼 <input type="radio"/> その他
退所先及び電話番号	

⑪緊急物資の一括登録

防災倉庫等の備蓄品などを事前にCSVファイルで一括登録できるようになりました。

被災者支援システム 初期データ取込み	
初期データ取込み	戻る
実行	
データ	
<input type="radio"/> 世帯情報	
<input type="radio"/> 個人情報	
<input type="radio"/> 郵便番号	
<input type="radio"/> 町名情報	
<input type="radio"/> 金融機関情報	
<input type="radio"/> 避難所情報	公的避難所を一括登録します ※取込みは任意です
<input type="radio"/> 緊急物資備蓄情報	災害発生前に備蓄している物資を一括登録します ※取込みは任意です
<input type="radio"/> 防災倉庫・物資保管場所	防災倉庫など災害に備えて物資を備蓄している保管場所を一括登録します ※取込みは任意です
<input type="radio"/> 住家等情報	被災住家等台帳に家屋所有者を登録する時に利用します(両方のデータが必要です) ※取込みは任意です
<input type="radio"/> 所有者情報	
<input type="radio"/> 要援護者情報	災害弱者検索の検索条件として利用します(両方のデータが必要です) ※取込みは任意です
<input type="radio"/> 要援護状況コード表	
<input type="radio"/> 避難者受入台帳(世帯情報)	※被災自治体の被災者支援システムから提供されたCSVが必要です。
<input type="radio"/> 避難者受入台帳(個人情報)	
<input type="radio"/> 被災者台帳(世帯情報)	※初期取込み以外の項目を更新するパッチ処理(差分更新)
<input type="radio"/> 被災者台帳(個人情報)	

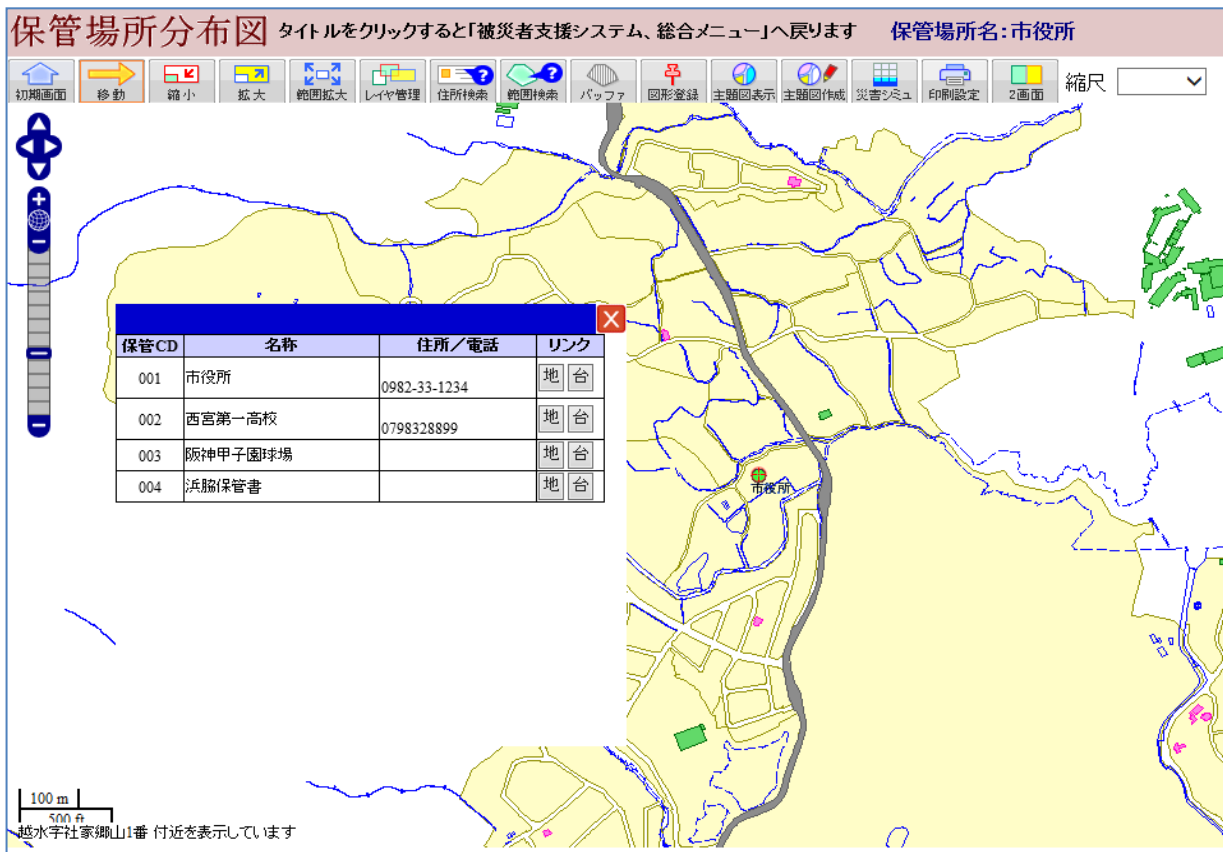
⑫緊急物資の出庫総数の一覧

避難所などへの累計出庫数の一覧が確認できるようになりました。
避難所ごとの出庫数を把握することで避難所の物資の過不足の確認が可能です。

緊急物資管理システム 出庫一覧			
戻る			
集計区分	出庫先別 ▼	分類	全て ▼
品目		全て ▼	
一覧出力			
分類	品目	出庫総数	出庫先
飲料水(001)	水(ペットボトル500ml)(000015)	256本	浜第一中学校
飲料水(001)	水(ペットボトル350ml)(000016)	1本	浜第一中学校
食料(002)	おにぎり(000001)	12個	浜第一中学校
衣料品(007)	シャツ(白)(000014)	20枚	浜第一中学校
飲料水(001)	水(ペットボトル500ml)(000015)	1385本	甲子園小学校
飲料水(001)	水(ペットボトル500ml)(000015)	200本	西宮浜公民館
飲料水(001)	水(ペットボトル350ml)(000016)	53059本	西宮浜公民館
飲料水(001)	水(ペットボトル500ml)(000015)	1110本	甲子園浜小学校

⑬ 保管場所GIS(保管場所分布図表示機能)の作成

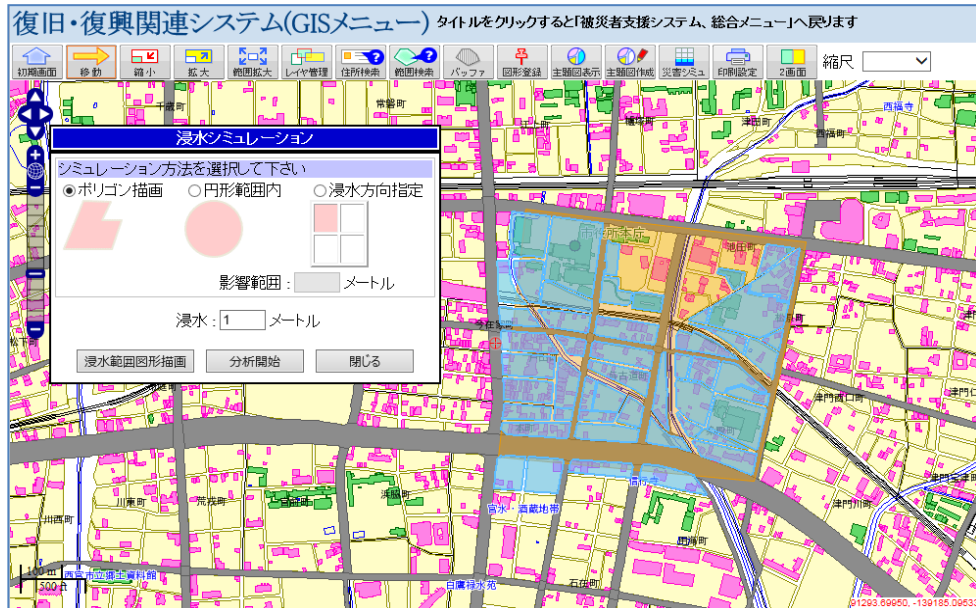
保管場所の位置を地図上に表示できるようになりました。



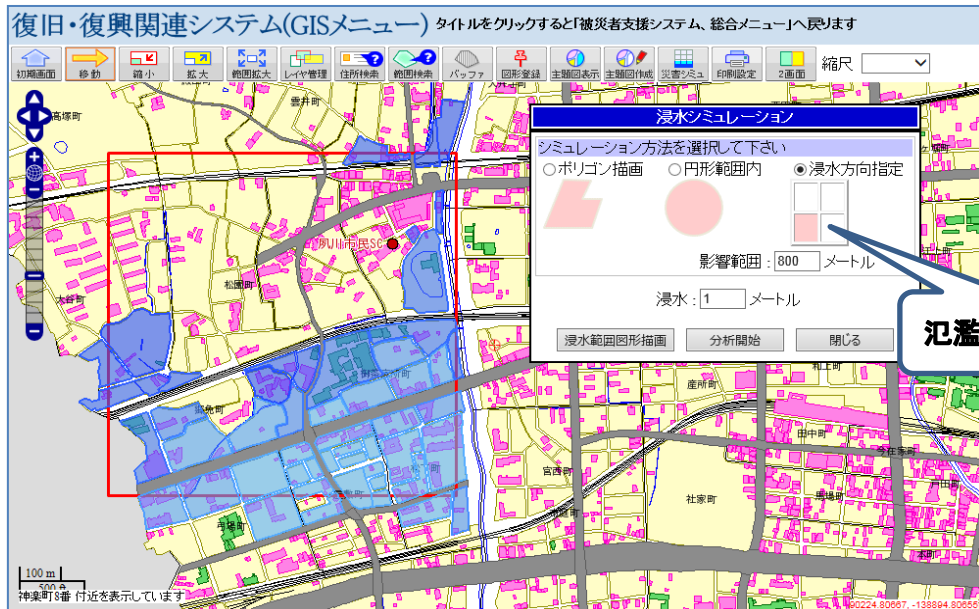
⑭ 水害シミュレーション機能の改善

今までの円形内シミュレーションに加え、描画ポリゴンシミュレーションと浸水方向指定シミュレーションを追加しました

描画ポリゴンシミュレーション実行結果



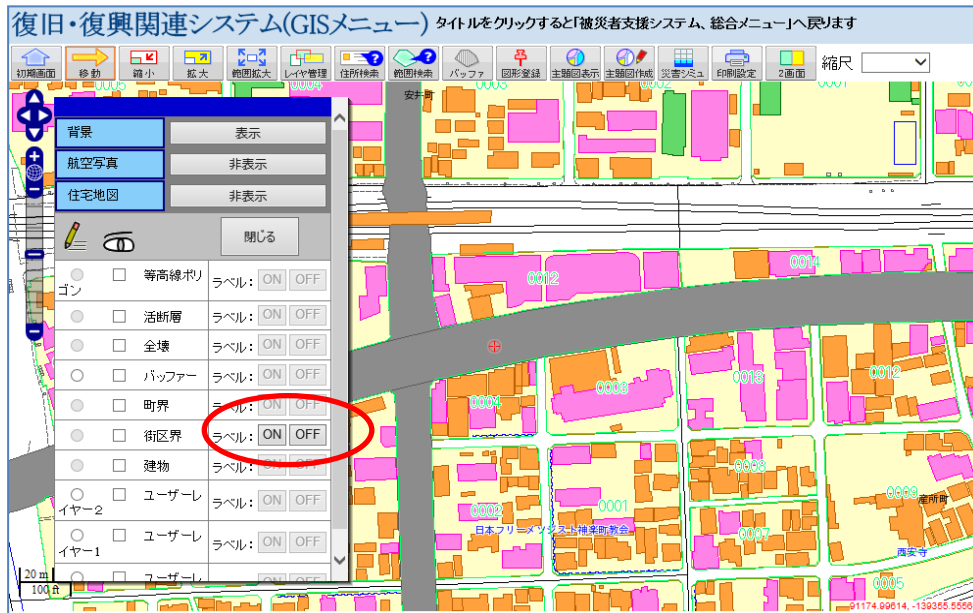
浸水方向指定シミュレーション実行結果



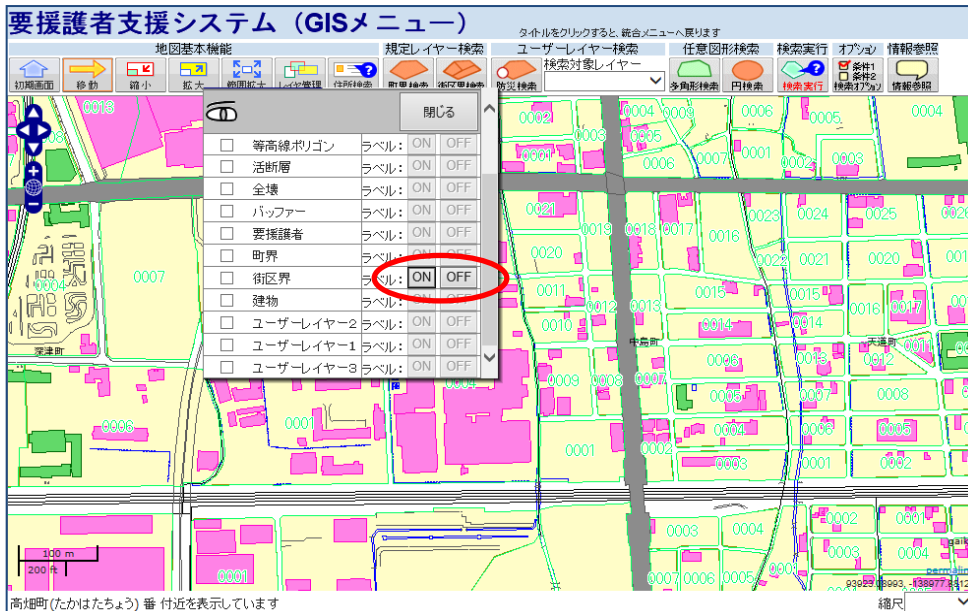
⑩ レイヤ管理に「ラベルのOn/Off」機能を実装

要援護者支援システム及び復旧・復興関連システムにラベルのOn/Off機能を実装しました

復旧・復興関連システム



要援護者支援システム



⑪ 住所辞書CSVコンバート機能を実装

国土地理院で公開されている「住居表示住所」データを住所辞書CSVにコンバートします

国土地理院で公開されている「住居表示住所」データを住所辞書CSVファイルにコンバートします。

[「住居表示住所」データのダウンロード先](#)

SRID: [SRIDが判らない場合は[コチラ](#)を参照して下さい。]

[参照...](#)

[コンバート実行](#)

※コンバートするファイルの文字コードがUTF-8になっている事を確認して下さい。 [戻る](#)